

『熊本市シルバー人材センター』登録のお願い

◆「あんしんメール」ご登録方法は、アプリまたはメールアドレスのどちらでも登録できます◆



「あんしんメール」アプリでの登録

- ① 「あんしんメールアプリ」をインストール（無料）
- ② 「あんしんメールアプリ」を起動し、「新規登録」をクリック
- ③ グループ画面の「追加（画面右上）」をクリック
- ④ 下記の登録用メールアドレスのQRコードの読み取りまたはメールアドレスを直接入力し、「グループに登録」をクリック
- ⑤ 必要事項入力後「登録」をクリックし、グループ画面に登録した名前が表示されると登録完了

① 【iPhone版】



【Android版】



QRコード



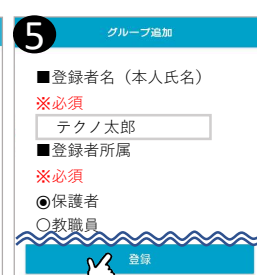
「熊本市シルバー人材センター」登録用メールアドレス

※ アプリインストールによる個人情報の収集等は一切ありません

ksc@gw.ansin-anzen.jp

← 直接入力の場合
必ず半角英数字入力

- ① 右上記のQRコードでアプリがインストールできない場合
【iPhone版】
… 「App Store」
【Android版】
… 「Playストア」
から「あんしんメール」を検索ください



メールアドレスでの登録

- ① 下記の登録用メールアドレス（QRコードまたは直接入力）へ空メールを送信

QRコード



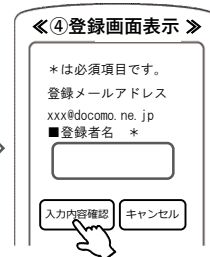

「熊本市シルバー人材センター」登録用メールアドレス

※ スマートフォンで空メールを送信する際は、件名に任意の一字（「あ」等）を入れて送信して下さい

ksc@gw.ansin-anzen.jp

← 直接入力の場合
必ず半角英数字入力

- ② 返信メール本文に記載のURLをクリック
- ③ 「本登録画面へ」をクリック
- ④ 表示された登録画面の項目を入力
- ⑤ 「入力内容確認」をクリック
- ⑥ 登録内容を確認し、「登録」をクリック
- ⑦ 「登録完了」画面が表示されると登録完了



【ドメイン指定受信設定】



【ご注意】空メールを送っても返信が来ない場合

ドメイン（anzen.jp）指定受信の設定をお願いします
※メールアドレス指定ではありません
※設定ができない場合、この用紙をお持ちになり
各携帯電話ショップにて設定をお願いして下さい

● 株式会社テクノミックス(<http://tmix.co.jp/>) ●

登録方法のお問い合わせは、

①登録先名 ②お名前 ③電話番号

④お問い合わせ内容 をご記入の上、
株式会社テクノミックス qa@tmix.co.jp まで
メールにてお問い合わせください。

あんしんメール 登録をお願い致します。

会員の皆様への迅速な連絡方法と致しまして、今回、全国の自治体や学校で幅広く使用されているあんしんメールを利用した、シルバー人材センターの配信システムを始めることとしました。

1. 活用の内容

- ① 連絡網システムとして会員の方々への緊急時の連絡や招集
- ② 災害時の安否確認
- ③ 会議等の日程変更
- ④ 通常業務連絡など
- ⑤ その他、様々な活用

2. 登録方法

スマートフォンアプリでの登録、又は、従来のガラケー（旧来の携帯電話の端末）でも利用可能です。※メール機能は必須になります。

設定方法が難しい方は、本部事務所で登録のお手伝いも出来ます。

〈 登録方法 〉

① 登録手順

『熊本市シルバー人材センター登録のお願い』の手順に従い、アプリでの登録（スマートフォン）かメールアドレス（スマートフォン及びガラケー）の送信をお願い致します。

【参考】

○ スマホの方

『熊本市シルバー人材センター』登録のお願いの「安心メール」アプリでの登録、又は「メールアドレスでの登録」

○ ガラケーの方

「メールアドレスでの登録」

② 登録項目

- ア 会員・ゴールド会員のチェック
- イ 氏名の入力
- ウ 会員番号の入力